KANTON AARGAU

STEP I 2015

Befragung der Abgängerinnen und Abgänger der Sekundarstufe I

DEPARTEMENT
BILDUNG, KULTUR UND SPORT
Abteilung Volksschule

Wichtige Zahlen im Überblick

Im Schuljahr 2014/15 besuchten im Kanton Aargau 6'560 Schülerinnen und Schüler eine Abschlussklasse der öffentlichen Volksschule. 6'357 von ihnen traten im Sommer 2015 aus der Schule aus. Die Tabelle unten zeigt die Anschlusslösungen dieser Schülerinnen und Schüler für das aktuelle Jahr und das Vorjahr.

Regel- und Sonderschüler/innen nach Anschlusslösungen im Vergleich zum Vorjahr

Anschlusslösungen	Regelschulen				Sonderschulen			
	2015		2014		2015		2014	
	absolut	in %	absolut	in %	absolut	in %	absolut	in %
Abgänger/innen total	**6'172**	**100.0**	**6'230**	**100.0**	**185**	**100.0**	**231**	**100.0**
Allgemeinbildende Schule	**1'351**	**21.9**	**1'415**	**22.7**	**3**	**1.6**	**4**	**2.2**
Gymnasium	1'128	18.3	1'151	18.5				
Fachmittelschule (FMS)	223	3.6	264	4.2				
Berufliche Vollzeitschule	**151**	**2.4**	**177**	**2.8**	**0**	**0.0**	**0**	**0.0**
Wirtschaftsmittelschule (WMS)	112	1.8	119	1.9				
Informatikmittelschule (IMS)	39	0.6	58	0.9				
Duale berufliche Grundbildung	**3'582**	**58.0**	**3'583**	**57.5**	**91**	**49.2**	**91**	**50.3**
Eidg. Fähigkeitszeugnis mit Berufsmat.	587	9.5	632	10.1				
Eidg. Fähigkeitszeugnis	2'783	45.1	2'748	44.1				
Eidg. Berufsattest	203	3.3	195	3.1				
Anlehrausweis	9	0.1	8	0.1				
Brückenangebot, Zwischenlösung	**791**	**12.8**	**798**	**12.8**	**59**	**31.9**	**36**	**19.9**
Kantonale Schule für Berufsbildung	559	9.1	605	9.7				
Gestalt. Vorkurs (öffentlich/privat)	26	0.4	23	0.4				
Sprachaufenthalt	89	1.4	83	1.3				
Brückenjahr Landenhof, ZEKA	12	0.2	1	0.0				
Privates Angebot	83	1.3	80	1.3				
Motivationssemester (SEMO)	22	0.4	6	0.1				
Praktikum, Erwerbsarbeit, Beschäftigung	**186**	**3.0**	174	2.8	**20**	**10.8**	**28**	**15.5**
Praktikum, firmenspez. Berufseinführung	182	2.9	172	2.8				
Erwerbsarbeit ohne Ausbildung	4	0.1	2	0.0				
Ausserkantonale Anschlusslösung					**8**	**4.3**	**16**	**8.8**
Ohne Anschlusslösung	**111**	**1.8**	**83**	**1.3**	**4**	**2.2**	**6**	**3.3**
Bei Berufsberatung ask! gemeldet	61	1.0	48	0.8				
Bei 1155 BKS gemeldet	13	0.2	8	0.1				
Nicht bei Beratung gemeldet	37	0.6	27	0.4				

Aufgrund der kleinen Fallzahlen in Sonderschulen, können für die Sonderschulen nur die Hauptkategorien ausgewiesen werden.

Anschlusslösungen nach der Regelschule

Erfasst wurden alle Abgängerinnen und Abgänger der Bezirkschule, Sekundarschule, Realschule, der Kleinlasse, des Werkjahrs und des Berufswahljahrs sowie der Integrations- und Berufsfindungsklasse. Das Diagramm unten veranschaulicht die gewählten Anschlusslösungen.

Anschlusslösungen nach der Regelschule

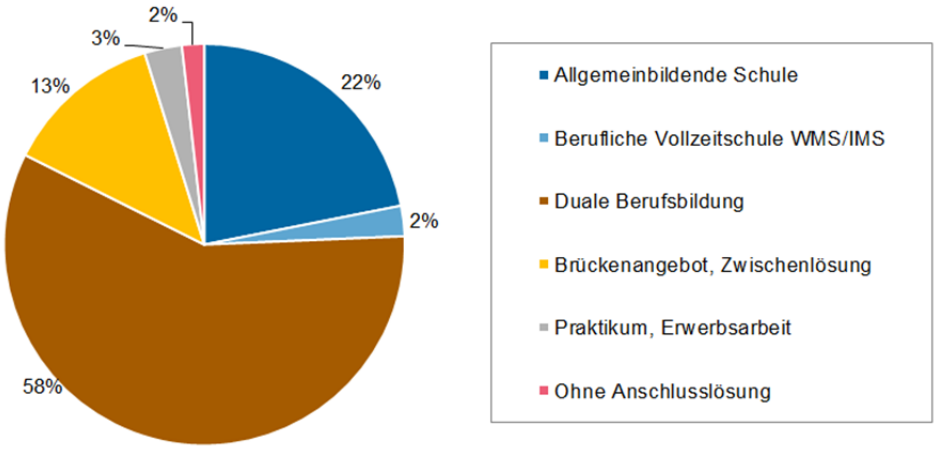

Daten: Statistik Aargau 2015 © BKS

Die nachfolgende Grafik zeigt die Entwicklung der gewählten Anschlusslösungen seit Beginn der flächendeckenden Erhebung STEP I im Jahr 2008 bis zum aktuellen Zeitpunkt.

Entwicklung der Anschlusslösungen

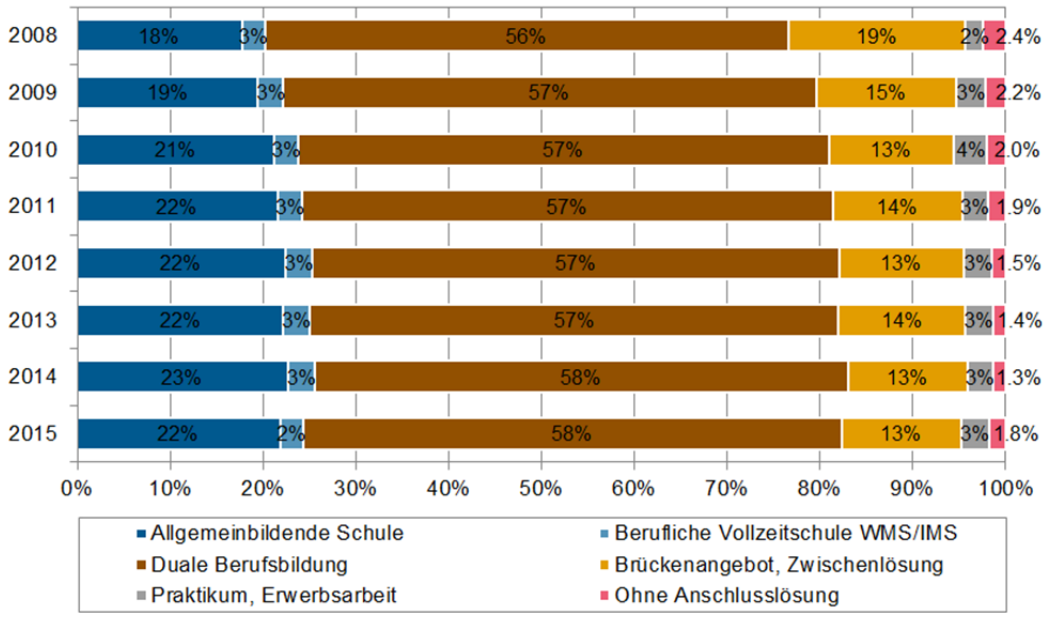

Daten: Statistik Aargau 2015 © BKS

Die Anschlusslösungen unterscheiden sich je nach besuchtem Schultyp und nach Geschlecht.

Anschlusslösungen nach Schultyp und Geschlecht

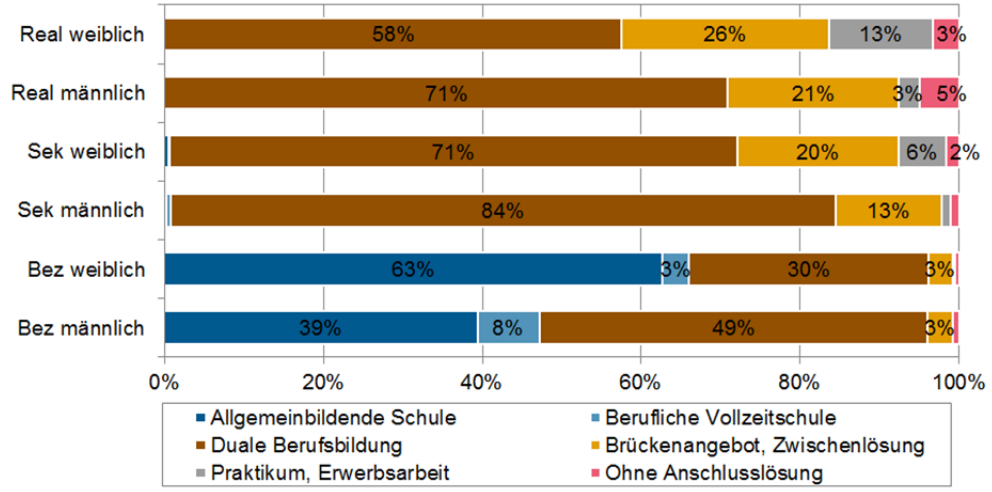

Daten: Statistik Aargau 2015 © BKS

Anschlusslösungen nach der Sonderschule

Mit STEP I werden auch die Anschlusslösungen der Abgängerinnen und Abgänger von stationären Sonderschulen, Tagessonderschulen inkl. der heilpädagogischen Schulen erfasst.

Anschlusslösungen nach der Sonderschule

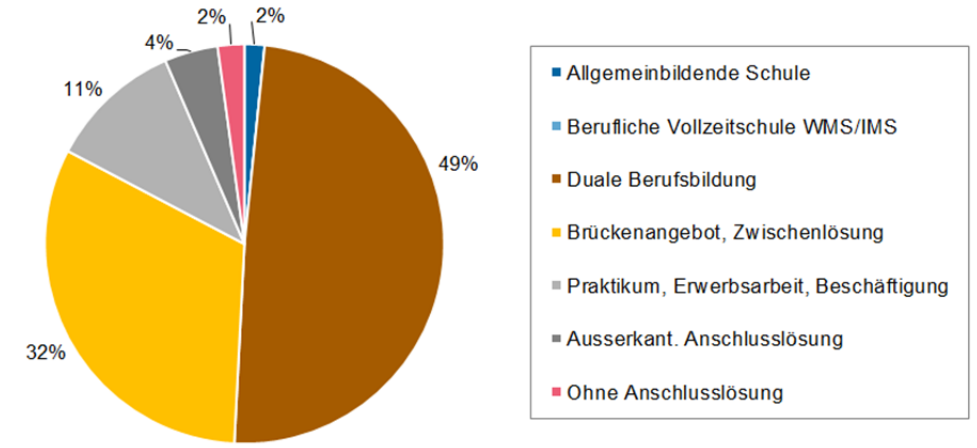

Daten: Statistik Aargau 2015 © BKS

Weitere Daten und Grafiken zur Erhebung STEP I 2015 finden Sie unter:

www.ag.ch/bks > Über uns > Zahlen & Fakten > Kennzahlen Bildung
www.ag.ch/statistik > Publikationen > Bildung & Wissenschaft

Herausgeber

Departement Bildung, Kultur und Sport
Abteilung Volksschule
Bachstrasse 15, 5001 Aarau
www.ag.ch/volksschule

Foto

fotolia

Copyright

© 2015 Kanton Aargau